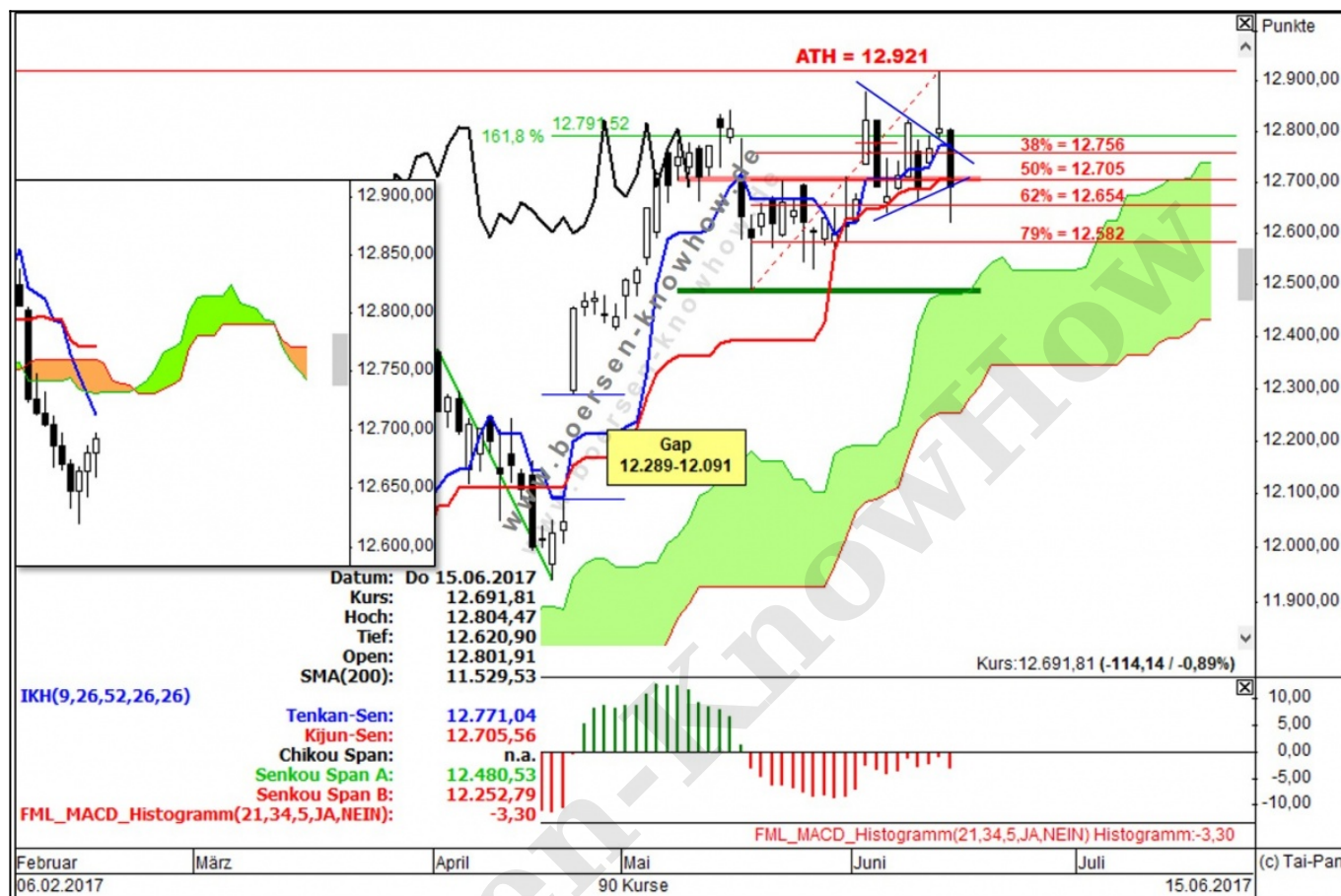


一目均衡表

Ichimoku Analyse

DAX Tageschart

16.06.2017



Kommentar

Ein Eröffnungsgap mit einem Minus von 4 Punkten, eine schwarze Kerze mit einem Minus von 114 Punkten, oder Minus 0,9%.

Nein - das sieht nicht gut aus! Die Zinserhöhung der FED wurde nicht mit Kursgewinnen gefeiert. Zwar wurde eine Akkumulationslunte ausgebildet, aber: der Schlusskurs ist wieder unter der roten Mauer, unter Tenkan, unter Kijun und auch unter der unteren Dreiecksbegrenzung. Bezogen auf die letzte Aufwärtsbewegung (ab dem 18.05.2017) wurden die 62% mit dem Tagestief übererreicht, der Schlusskurs liegt jedoch knapp unter den 50% (und damit eben unter Kijun). Im Stundenchart ging es sofort in der ersten Stunde unter die Wolke, und da blieb der DAX auch. Die kleine Gegenbewegung am späten Nachmittag ist wohl nur eine kleine Aufwärtskorrektur. Da kommt noch mehr Short nach! Das Erreichen der grünen Mauer bei ca. 12.500 Punkte sollte eingeplant werden. Damit ist aber das übergeordnete Kursziel - 162% = 13.236 Punkte aus dem Monatschart - nicht vom Tisch, nur verschoben.

Die Ichimoku-Signale im Tageschart: **4 x Long, 1 x Short**

1. Kurs über Wolke
2. Kurs **unter** Kijun
3. Chikou über seiner Kerze und über der Wolke
4. Tenkan über Kijun
5. Golden Cross: Senkou 1 über Senkou 2

Unterstützungen 12.654 (62%) 12.620 (Tief 15.06.) 12.582 (79%) 12.489 (Tief 18.05.)

Widerstände

12.705 (Kijun)

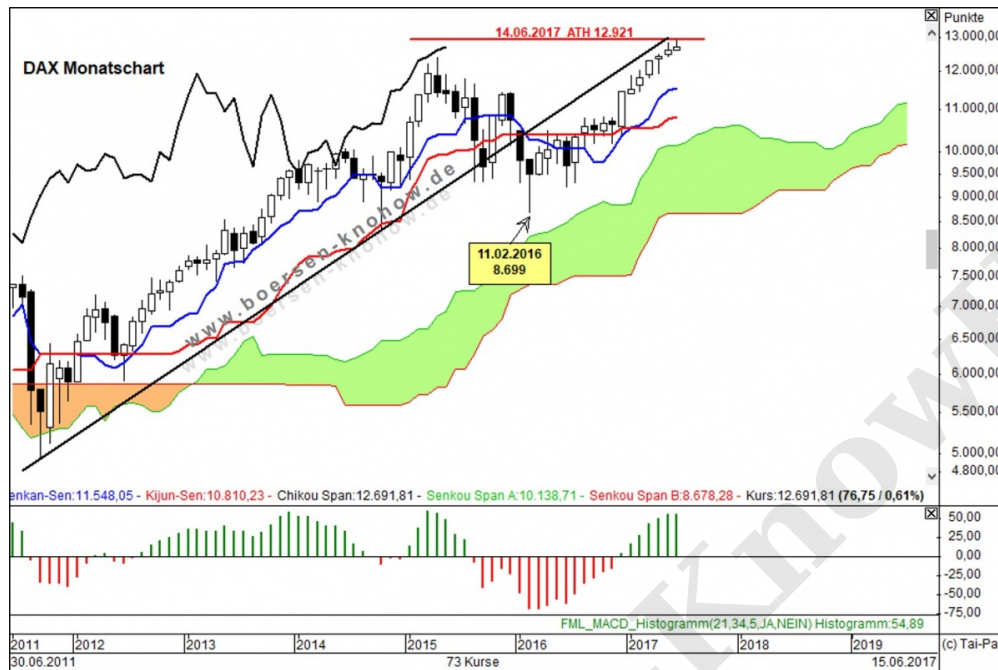
12.771 (Tenkan)

12.921 (ATH)


Strategie

Das sieht nicht gut aus! Es sollte auf jeden Fall eingeplant werden, dass der DAX das Tief vom 18.05. bei 12.489 Punkten = die grüne Mauer erreicht. Achten Sie auf die Stundenwolke! ABSICHERN!!!

ACHTUNG: Freitag ist großer Verfall.



+++ Bei Guidants veröffentliche ich intraday-Analysen auf meinem "Experten Desktop" http://go.guidants.com/de#c/Karin_Roller +++



+++ 4. Auflage +++
Kursziele bestimmen mit Fibonacci
[Bestelllink Amazon](#)
[Bestelllink FinanzBuch Verlag](#)

Die Analyse dient nur zu Ausbildungszwecken und nicht als konkrete Handlungsempfehlung. Eine Haftung für Vermögensschäden ist ausgeschlossen.

© www.boersen-knowhow.de